

Bureau – MacOS – Apple



Mémo "Apple"



Barre des menus




LE BUREAU


Les icônes :
s'ouvrent par
double clic
gauche

Le dock



Dock : en bas (ou sur le côté) de l'écran, est un endroit pratique pour conserver les applications, documents ou dossiers que vous utilisez régulièrement.

Barre des menus : en haut de l'écran. La barre des menus contient le menu Apple , les menus d'applications et différents menus d'état, tels que le Wi-Fi, Spotlight  et Siri . Le centre de contrôle et le centre de notifications (cliquez sur la date et l'heure) sont toujours accessibles depuis la barre des menus.

Finder :  c'est votre gestionnaire de fichier qui est inclus avec le système MacOS. Il s'ouvrira automatiquement au démarrage de votre ordinateur. Il est tout le temps disponible même lorsque vous utilisez d'autres applications.

Retour