


WhatsApp

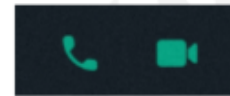
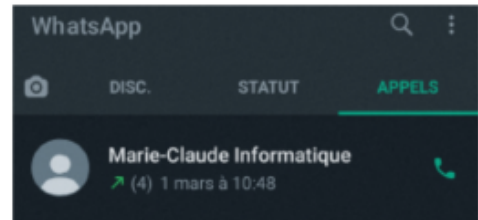
Mémo "WhatsApp"



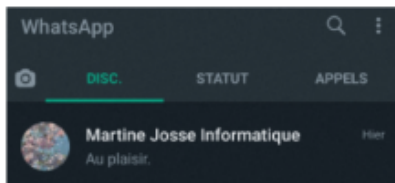
L'onglet appel :

L'onglet appels permet de voir votre historique d'appels en cliquant sur les trois petits points en haut à droite.


Vous pouvez également lancer un nouvel appel en cliquant sur l'icône "téléphone +"  qui va ouvrir vos contacts. Appuyez sur le téléphone pour téléphoner à la personne ou sur la caméra pour téléphoner avec la vidéo.



L'onglet discussion :



Dans l'onglet discussion, vous pouvez suivre vos discussions avec vos contacts.

Pour créer une nouvelle discussion, cliquez sur le logo :  Cela va vous ouvrir vos contacts, choisissez avec qui vous voulez discuter.

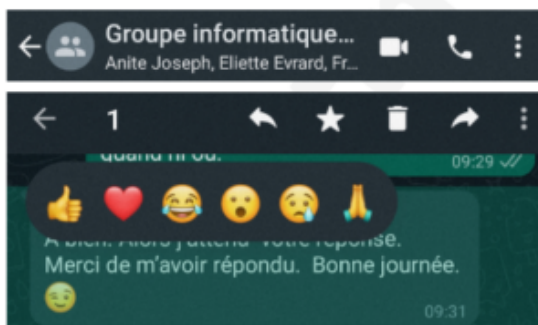


Dans une conversation, vous pouvez également rechercher une personne, un document dans une conversation grâce à l'icône de la loupe.

Les trois petits points permettent d'avoir plus d'options.

Conversation de groupe :

La conversation privée (avec qu'une seule autre personne) ressemble à vos SMS alors que la conversation groupée affiche les noms/prénoms/pseudonymes des autres personnes et qu'une couleur différente pour repérer qui parle.



Options d'appel (caméra/audio)

En restant appuyer sur un message, ce dernier devient bleu et des options apparaissent.

Vous pouvez supprimer  mettre en favoris  répondre  ou transférer 

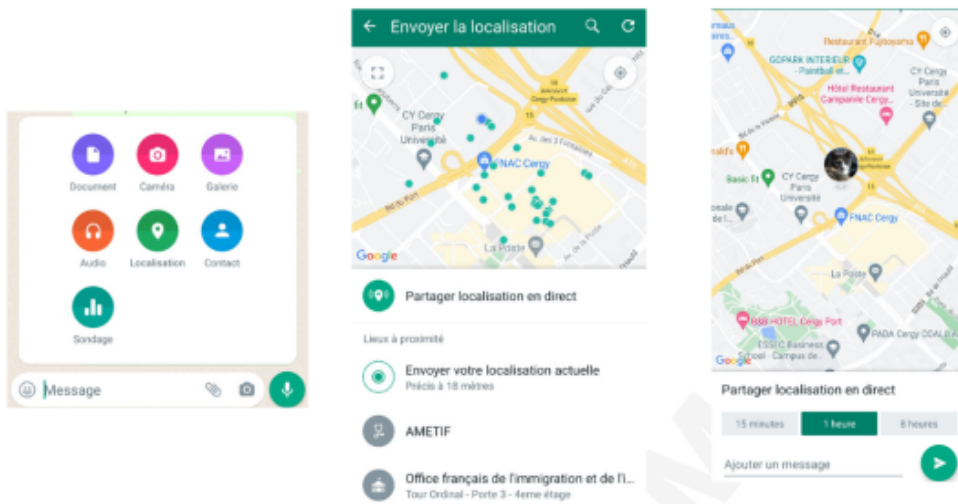
Mémo "WhatsApp"



La géolocalisation :


Vous pouvez envoyer votre position à une personne quelle soit exacte ou un établissement à côté de vous.

Vous pouvez également envoyer votre localisation en direct pendant 15 minutes, 1 heure ou 8 heures. La personne verra votre position exacte et si vous bougez, cela s'affichera sur son téléphone. Cela permet de partir en forêt en toute sérénité.



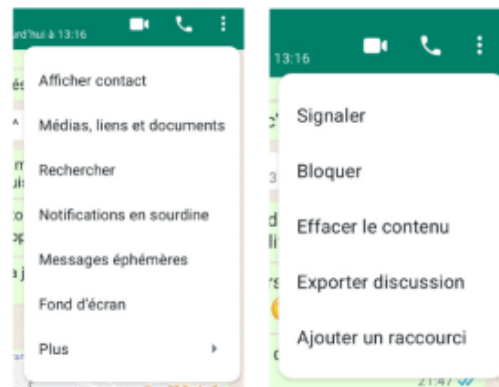
Message vocal :

Les options sur le clavier vous permettent d'envoyer des documents ou un message vocal. Il faut rester appuyer, parler, puis relâcher pour envoyer un message vocal. Pour annuler le vocal, il ne faut pas relâcher et faire glisser vers la gauche.



Supprimer la conversation entière d'un groupe ou d'une personne sans supprimer la personne ou le groupe :

Il faut aller dans les 3 petits points en haut à droite, puis "Plus" et enfin "Effacer le contenu".



Retour